## 会場までのアクセス

○最寄りの駅は、JR 折尾駅（鹿児島本線）です。
○大学までの所要時間は、以下の通りです。
　徒歩 15 分（通常、教職員・学生は歩いて通勤通学します）
　タクシー5 分
　北九州市営バス 7 分(バス停は北口)
　　浅川経由高須団地行/浅川経由向田営業所行/浅川経由芦屋方面行/浅川経由保養センター行（浅川経由のバスはいずれも可）～九州共立大学前下車
○折尾駅について
　折尾駅は現在工事中なので、構内および周辺がわかりにくいかもしれません。多くの場合、鹿児島本線の博多・小倉方面からは 3、4、5 番ホームに到着します。出口は西・北・東口の 3 ヶ所です。徒歩の場合は、西口を出て右方向へ学園大通りを直進してください。バス・タクシー乗り場は北口です。鹿児島本線から筑豊本線に乗り入れる一部の電車が到着する 6・7 番ホームは、駅舎の外の 150m ほど離れたところにあります。出口（鷹見口）を出て線路の下をくぐると北口に出ます。

### 折尾駅から大学へ

### 学内マップ

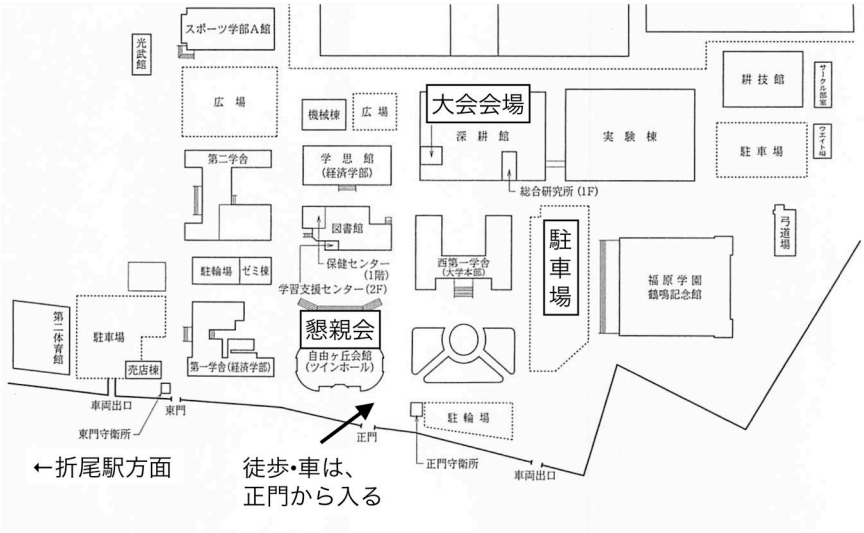

## 参加者へのご案内

〇受付
- 3 月 19 日（日）8 時 50 分より受付を開始します。
- 参加者の方には、ネームカードをお渡しいたしますので、氏名・所属機関をご記入の上、必ず着用をお願いします。当日受付の方は参加費をお支払いください。
- お帰りの際は、ネームカードのケースをご返却ください。

〇喫煙
- 九州共立大学は、全面禁煙を実施しております。ご協力をお願い致します。

〇昼食
- 昼食は、弁当を予約販売いたします。3 月 14 日までにホームページからお申込みください。

〇懇親会
- 当日申込みも可能ですので、奮ってご参加ください。

〇参加費

| | 事前申込（2/10まで） | 当日参加（2/11以降） |
|---|---|---|
| 学会員*1 | 4,000円 | 5,000円（1日のみ2,500円） |
| 学　生*2 | 3,000円 | 4,000円（1日のみ2,000円） |
| 非会員 | 5,000円 | 6,000円（1日のみ3,000円） |
| 懇親会 | 4,000円 | 5,000円 |

*1: 公認クラブ会員を含む、*2: 非会員の学生を含む

**大会会場（深耕館）**

S202, S203
**口頭発表**

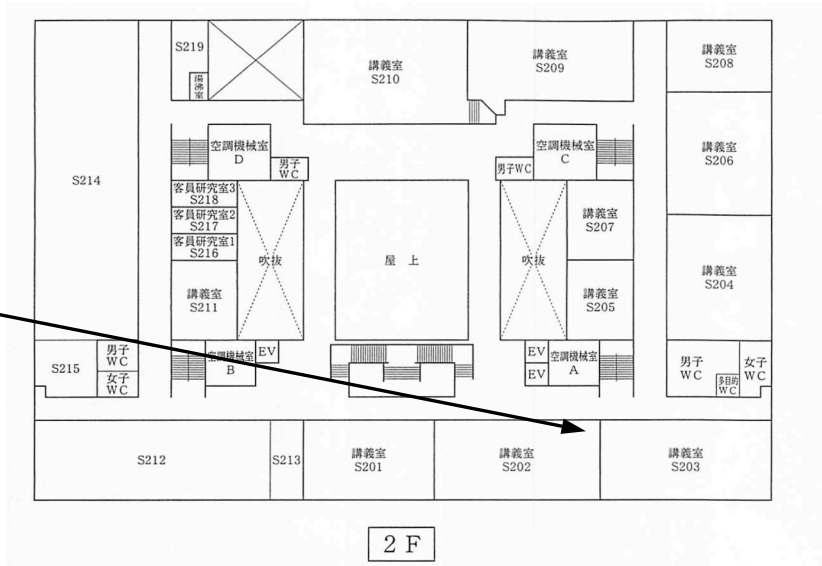


S132
**シンポジウム、**
**キーノート、**
**総会、等**

S123
**ポスター発表、休憩室**

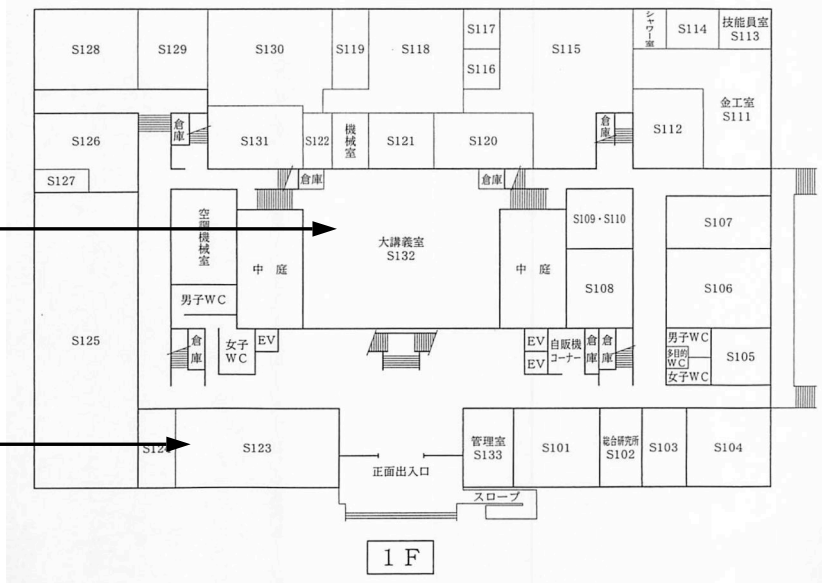

## 一般発表者へのお願いとお知らせ

第 29 回大会での一般研究発表は、口頭およびポスター発表です。
A 発表 ： ランニング科学に属する基礎・応用研究
B 発表 ： ランニングの実践研究（ランニングの指導、実践報告など）ほか

- 発表者はランニング学会員に限ります。但し、共同研究者には学会員以外の方が含まれても構いません。
- 筆頭として発表する演題は、1 人 1 題に限ります。
- 一般研究発表 A・B の最も優れた発表には、それぞれ 1 件に優秀発表賞を授与します。

〇受付

- 一般発表者は、遅くとも発表時間の 30 分前までに受付を済ませてください。

〇口頭発表

- 発表時間は 10 分、質疑応答 5 分の計 15 分とします。
- 次発表者は、指定の場所に着席してください。
- プレゼンテーション用ファイルは、USB メモリーに入れてご持参ください。発表会場に設置の PC（Win7, PowerPoint 2013）にて動作をご確認ください（教室は、口頭発表の時間以外は空いています）。

〇ポスター発表

- 口頭発表時間は設けませんので、時間内で自由に議論してください。
- ポスターは、原則として 3 月 19 日（日）、20 日（月）の 2 日間、発表時間終了まで掲示して下さい。
- ポスターの大きさは 90 cm × 180 cm のパネルに収まるものとします。
- ご自分の演題番号のパネルに掲示してください。必要な画鋲は、事務局が準備いたします。

## ランニング学研究に掲載する抄録原稿

研究発表の抄録を「ランニング学研究」に掲載致します。以下の点に留意して抄録を作成して下さい。

〇提出について

- 3 月 31 日（金）17：00 までに、E-mail に抄録ファイルを添付し sfrunning29@gmail.com 宛に提出して下さい。
- 件名に「演題番号：氏名」を記入し、本文に氏名、所属、日中の連絡先（携帯電話番号、携帯アドレスなど）を明記して下さい。

〇抄録のスタイルについて

- ランニング学研究は、B5 判です。
- 文字サイズは 10 ポイント
- 本文文字数は下記の通りです。
- 抄録が 1 ページに収まる場合は、文字数 1,300 字以内として下さい。
- 抄録が 1 ページに収まらない場合は、2 ページ分を十分に活用して下さい（2 ページの場合、図表を含み 3,000 字相当です。1,400～2,000 字程度の場合、削減して 1 頁に収めるか、2 頁分有効活用するか、判断してください）。図表を入れる場合には、その分、本文文字数を削減して下さい。

〇抄録ファイルについて

- 本文テキストファイルと図表・写真のファイルは別々にして下さい。
- 原則、本文は MS Word（.doc）ファイル、もしくはテキストファイル（.txt）で作製して下さい。
- 図表や写真は、本文とは別に MS Excel、MS PowerPoint もしくは PDF ファイルで作成して下さい。

〇抄録の内容について

- 以下のスタイルで作製して下さい。
- 1 行目にタイトル
- 1 行空けて発表者氏名および所属
- 1 行空けてキーワード
- 1 行空けて本文

〇その他

- 抄録の提出がない場合はランニング学研究に掲載されません。